

BIENVENIDA

prepara

CORREOS



Plataforma**Virtual**



En primer lugar queremos darte la bienvenida y desearte que tu experiencia con nosotros sea lo más agradable, gratificante y productiva posible.

Es nuestro deseo y principal objetivo que nuestra plataforma contribuya muy positivamente al desarrollo de tu formación, para que puedas sacar el máximo provecho de tus aspiraciones personales y profesionales.

Desde este mismo instante debes tener claro que nuestro principal propósito es que desarrolles tu formación de la forma más satisfactoria posible.

iBienvenid@!

El equipo de PeparaCorreos.com.



PLATAFORMA VIRTUAL

Los datos para acceder a la Plataforma Virtual son los siguientes:

- PÁGINA WEB: www.preparacorreos.com/plataformavirtual
- USUARIO: La dirección de e-mail que nos facilitaste en tu matrícula.
- CONTRASEÑA: Pc- seguido de tu DNI o NIE (sin guiones).

Cuando introduzcas tus datos, recuerda que el usuario se debe introducir en minúsculas. Por otro lado, la contraseña debe escribirse manualmente (es probable que no te funcione la opción “copiar y pegar”), las primeras letras deben introducirse en mayúscula y minúscula tal como se indica, y la letra de tu DNI en mayúsculas. En ambos casos ten cuidado de no introducir ningún espacio en blanco al principio ni al final.

Si tienes algún problema de acceso a la página o cualquier otra incidencia técnica y/o de funcionamiento, puedes hacernos llegar tu consulta escribiendo a la siguiente dirección de correo electrónico:

plataforma@preparacorreos.com

Tienes a tu disposición la ayuda de un tutor especializado, quien te orientará a través del proceso de aprendizaje y a quien le podrás consultar todas las dudas que tengas a través de mensajes individuales, foros de consultas, chats organizados, etc.

Una vez hayas accedido a tu espacio, totalmente exclusivo y personalizado, tendrás acceso a todo el material necesario para que puedas prepararte el examen con éxito.

Nada más entrar, te encontrarás en la página principal, donde podrás encontrar, además de este documento, nuestras Técnicas de Estudio: diferentes consejos y “técnicas” para ayudarte en este proceso.








Para entrar en el curso tendrás que seleccionar el curso de “Oposiciones a Correos”, y a continuación podrás ver todo el temario estructurado de la siguiente forma:

ZONA DE INFORMACIÓN. Aquí podrás encontrar diferentes documentos que te ayudarán a comprender la oposición a Correos y profundizar más en tu estudio.

ZONA DE INFORMACIÓN

INFORMACIÓN GENERAL

-  BIENVENIDA A LA PLATAFORMA VIRTUAL
-  INTRODUCCIÓN AL TEMARIO DE CORREOS
-  TÉCNICAS DE ESTUDIO
-  SIGLAS
-  GLOSARIO

BLOQUES POR TEMAS

Cada tema está compuesto por el siguiente material teórico-práctico:

TEMA 1

PRODUCTOS Y SERVICIOS POSTALES (ORDINARIOS Y REGISTRADOS)

TEMARIO

TEMA 1 - Productos y servicios postales (ordinarios y registrados)

POWERPOINTS

TEMA 1 - Productos y servicios postales (ordinarios y registrados)

TEST

TEMA 1 - Test 1

TEMA 1 - Test 2

VIDEO

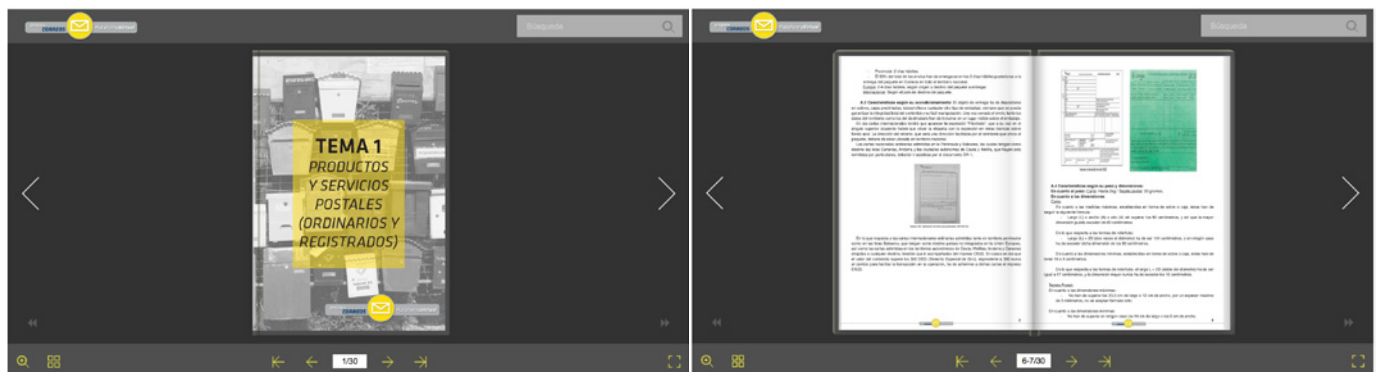
Productos y servicios postales (ordinarios y registrados)

PSICOTÉCNICOS

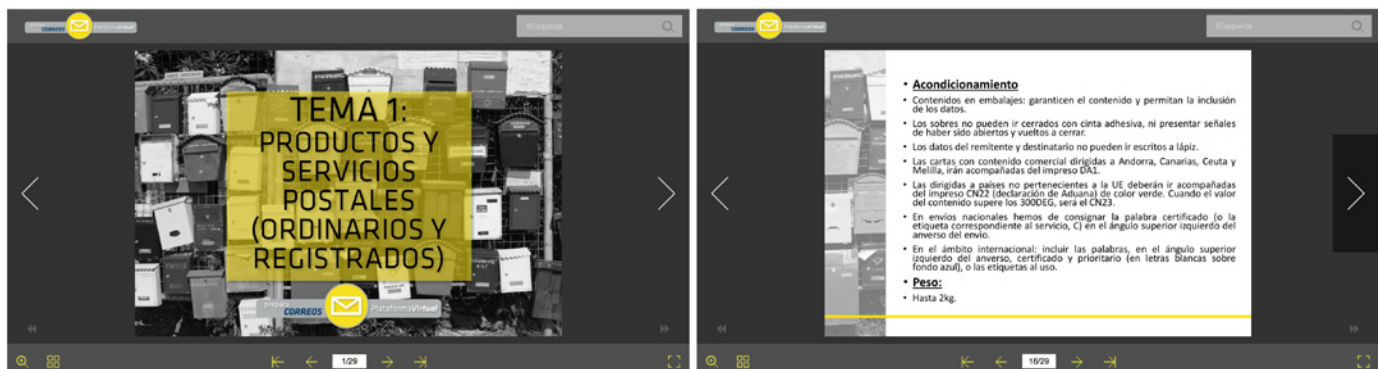
TEMA 1 - Psicotécnicos

TEMA 1 - Psicotécnicos - Soluciones

- El temario, que contiene los conocimientos teóricos necesarios para tu formación.



- Un PowerPoint sobre los contenidos del tema, que te facilitará el estudio ya que es visualmente más atractivo y dinámico.





- Varios ejercicios tipo test con corrección automática que podrás hacer las veces que tú quieras.

Pregunta 1

Sin responder aún

Sin calificar

 Marcar pregunta

 Editar pregunta

¿Cuál es el producto de entre los siguientes con mayor peso que se puede enviar mediante un envío postal internacionalmente?


Seleccione una:


- ☐ a. Cecogramas
- ☐ b. Libros
- ☐ c. Periódicos
- ☐ d. Carta urgente

Pregunta 2

Sin responder aún

Puntuá como 0,40

 Marcar pregunta

 Editar pregunta

¿Cuál de los siguientes productos se pueden considerar objetos prohibidos como envíos postales?

Seleccione una:

- ☐ a. a) Los que se determine en convenios internacionales en los que España sea parte signataria.
- ☐ b. Los animales vivos, sin estar provistos de una autorización especial o ser intercambiados entre instituciones oficialmente reconocidas.
- ☐ c. Todos los anteriores.
- ☐ d. Los envíos cuya envoltura o cubierta contenga textos o dibujos que vulneren cualquiera de los derechos fundamentales de la persona.

- Un vídeo que resume los aspectos fundamentales del tema, facilitando así la asimilación de los conceptos esenciales.



- Ejercicios Psicotécnicos, junto con sus soluciones.

EJERCICIOS DE ORTOGRAFÍA

1. Buscó a su hermano por la calle, _____ a un lado y al otro de la calle.
- a) Ojeando
 - b) Hojeando
 - c) Ogeando
 - d) Ninguna de las anteriores
2. Normalmente voy al trabajo _____ un periódico. Me gusta más que leer un libro.
- a) Ojeando
 - b) Ogeando
 - c) Hojeando
 - d) Ninguna de las anteriores

SOLUCIONES EJERCICIOS DE ORTOGRAFÍA

- | | | |
|----|-------------|----------------|
| 1. | a) Ojeando | 21. A) Pollo |
| 2. | c) Hojeando | 22. C) Poyo |
| 3. | a) Grabar | 23. C) Callado |
| 4. | a) Gravaron | 24. A) Cayado |
| 5. | b) Convino | 25. A) Atajo |
| 6. | c) Combino | 26. C) Errar |
| 7. | b) Bayas | 27. A) Herrar |
| 8. | a) Valla | 28. A) Tejer |
| 9. | b) Vayas | 29. B) Crujían |

Nuestro equipo de expertos trabaja de forma constante en la revisión y actualización del temario, para que te presentes al examen sabiendo las últimas novedades. Recuerda estar pendiente de los avisos sobre actualizaciones de temario.

¡Muchos ánimos y a por todas, conseguirlo, está en tus manos!



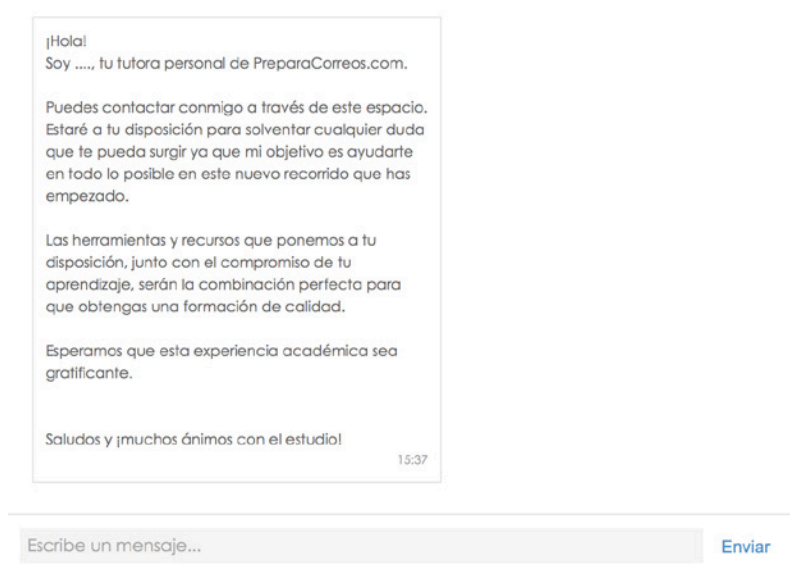
CÓMO CONTACTAR CON EL TUTOR

Nuestros tutores se encuentran permanentemente a tu disposición para cualquier duda que te surja.


En la parte superior, junto a tu nombre y apellidos, encontrarás este icono:



Desde aquí puedes acceder al centro de mensajes de la Plataforma Virtual, donde encontrarás un mensaje de tu tutor o tutora presentándose y dándote la bienvenida nada más comenzar el curso.



Ante cualquier duda solo tendrás que continuar la conversación contestando a ese mensaje, y tu tutor/a te responderá a la mayor brevedad posible.



Egalité
POSTES 2,20 1989

FRANCE
LA POSTE
Femme au turban (détail)
par Marie Laurencin
Palais des Beaux-Arts, Lille
PRIORITAIRE 20 G

0,46
3,00
LA POSTE 2001

prepara **CORREOS**



Plataforma **Virtual**